

## Autodesk Account

In Ihrem Autodesk Account finden Sie alle Ihre Seriennummern, Laufzeiten und Downloads zu Ihren Produkten.

Loggen Sie sich einfach unter <https://accounts.autodesk.com/> ein.



## Anmelden

Sie haben noch kein Autodesk-Konto? Die [Registrierung](#) ist einfach

[Vergessen?](#)☐ Angemeldet bleiben

Anmelden

Sie besitzen ein Firmenkonto?

Verwenden Sie stattdessen Ihr [Enterprise-Konto](#).

Hier können Sie auch Ihr Passwort zurücksetzen, falls Sie es vergessen haben sollten.

Die E-Mail-Adresse ist im Normalfall diejenige, auf die Sie die E-Mails für Ihre Produktaktivierungen oder Verlängerungen bekommen.

Sobald Sie sich eingeloggt haben, klicken Sie oben auf "Produkte und Downloads verwalten".

AUTODESK ACCOUNT

[Produkte und Downloads verwalten](#)



Mein Profil



Sicherheitseinstellungen

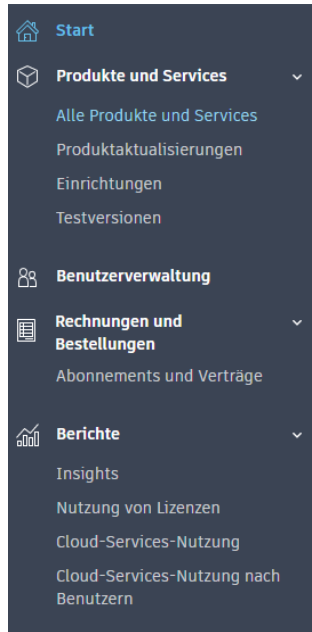


Verknüpfte Konten



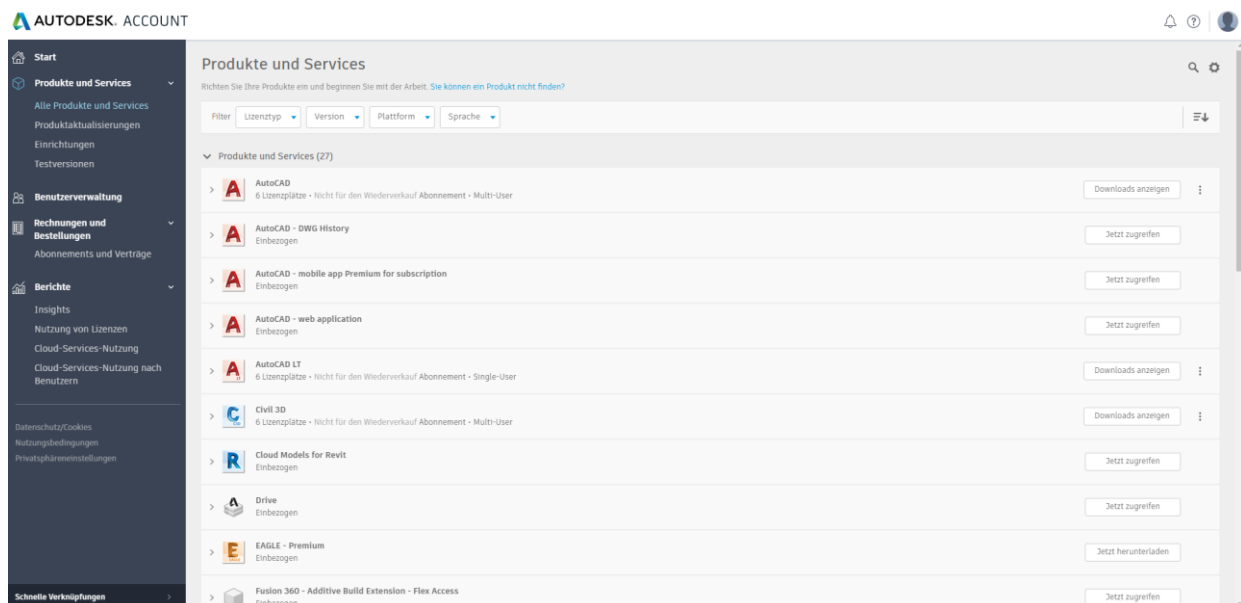
Einstellungen

Auf der nächsten Seite können Sie auf der linken Seite.



Wenn sie auf "Alle Produkte und Services" klicken, sehen sie eine Übersicht all ihrer Produkte.


Wenn sie auf eines ihrer Produkte klicken, finden sie die Seriennummer, den Produktkey und auch diverse Downloadmöglichkeiten zu diesem Produkt.



# Produktdownloads


Es gibt mehrere Möglichkeiten, ihr Autodesk Produkt herunterzuladen.

- Entweder sie suchen auf <http://www.autodesk.de/> ihr Autodesk Produkt heraus und laden die Testversion herunter (das ist die gleiche Installationsdatei, wie die Vollversion)
- Sie loggen sich in ihren Autodesk Account ein, wählen ihr Produkt aus und wählen eine der Downloadmöglichkeiten aus

 AutoCAD  
6 Lizenzplätze • Nicht für den Wiederverkauf Abonnement • Multi-User

Downloads anzeigen

Zusammenfassung

Nicht für den Wiederverkauf Abonnement [Vertragsdetails](#)  
Läuft ab am 

Downloads

Versionen

2021, 2020, 2019, 2018

Plattformen

Mac 64, Win 32, Win 32/64, Win 64

Lizenztyp

Netzwerk


Lizenzplätze

6


Version

Aktivierung [?](#)


2021

Seriennummer / Schlüssel  
  
[Downloads anzeigen](#)  
[Netzwerklicenzdatei generieren](#)

2020

Seriennummer / Schlüssel  
  
[Downloads anzeigen](#)  
[Netzwerklicenzdatei generieren](#)

2019

Seriennummer / Schlüssel  
  
[Downloads anzeigen](#)  
[Netzwerklicenzdatei generieren](#)

[Alle Produktversionen anzeigen](#)

Mehr

[Hilfe beim Herunterladen](#)  
[Hilfe beim Installieren](#)

[Aktualisierungen und Add-Ons](#)


AutoCAD

×

Downloads

Aktivierung

Updates und Add-Ons

 AutoCAD

3.8 GB

Versionen

Plattformen

Sprachen

Download-Verfahren


2021

Win 64

Deutsch

Jetzt herunterladen

[Alle anzeigen](#)

 AutoCAD for Mac

Versionen

Plattformen

Sprachen

2021

Mac 64

Deutsch

Jetzt installieren

Die schnellste Möglichkeit zur Installation auf einem einzelnen Computer

Jetzt herunterladen 3.8 GB  
Über Download Manager (schnell)

Browser-Download 3.8 GB  
Über den Browser (am langsamsten)

[Download-Verfahren vergleichen](#)

Weitere Informationen: [Download-Verfahren](#) | [Installation](#)

## Lizenzzuweisung

Falls sie mehrere Named User Lizenzen besitzen, können sie unter Benutzerverwaltung neue Benutzer per Name und Mail hinzufügen und ihnen danach Lizenzen zuweisen.

The screenshot shows the Autodesk user management interface. On the left, the 'Benutzerverwaltung' menu is open, with 'Nach Benutzer' highlighted. The main area is titled 'Benutzerverwaltung nach Benutzer'. A red box highlights the 'Benutzer einladen' button in the top right corner. Below this, a message states 'Zusätzliche Produkte verfügbar in klassische Benutzerverwaltung'. A search bar for 'Benutzer suchen' is present. A table lists 4 users with columns for Name, Rolle, and Status. Below the table, a 'Benutzer einladen' dialog is open, showing fields for Vorname (Max), Nachname (Mustermann), and E-Mail-Adresse (max.mustermann@sowacom.ch). The dialog has buttons for 'Abbrechen' and 'Einladung senden'. At the bottom, a section titled 'Nicht zugewiesen (1)' shows a license for 'AutoCAD - including specialized toolsets' with '1 Lizenzplatz verfügbar'. A red box highlights the 'Zuweisen' button next to the license.

Die Benutzer können sich dann über <https://accounts.autodesk.com> mit ihrer eigenen Mailadresse einloggen und ihr zugewiesenes Produkt selber herunterladen. Die Lizenz kann jederzeit wieder entfernt und einem anderen Benutzer zugewiesen werden.

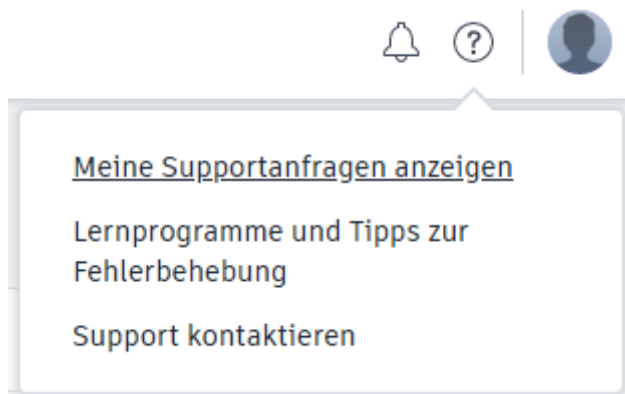
Beim Starten des entsprechenden Autodesk Produkts können die Benutzer das Produkt dann auch mit ihren eigenen Zugangsdaten aktivieren.

## Support

Wenn sie einen Vertrag mit Advanced Support bei Autodesk haben (z.B. alle AutoCAD LT Kunden mit aktiver Subscription), erhalten sie kostenlos Support von Autodesk auf folgende Weise:

Loggen sie sich in ihren Autodeskaccount ein und wechseln sie oben auf ihre Verwaltungsseite.

Dort fahren sie oben, neben ihrem Kontonamen über das Fragezeichen und können dort die Supportoptionen auswählen



Hier können sie die Online-Hilfe benutzen oder auch direkte Support-Fälle bei Autodesk für Probleme eröffnen.

Bestehende Anfragen können sie über "Meine Supportanfragen anzeigen" aufrufen.